PRULink Asian Multi-Asset Fund

All data is as of 31 August 2025 unless otherwise stated
除非另有说明，否则以下皆属截于2025年8月31日的数据
Semua data seperti pada 31 Ogos 2025 melainkan jika dinyatakan

PRUDENTIAL
Listening. Understanding. Delivering.

Objective / 目标 / *Objektif Dana*

PRULink Asian Multi-Asset Fund ('The Fund') aims to provide income and capital growth over the medium to longer term, where any income paid will be reinvested in The Fund. The Fund aims to provide exposure to a diversified portfolio consisting primarily of Asian equities and Asian fixed income securities.

At inception, The Fund will invest into Schroder Asian Income (SGD Class), which is the 'Target Fund'. The Fund may also invest in any other funds with similar objective that may be available in the future.

PRULink Asian Multi-Asset Fund（"本基金"）的目标为在中至长期内提供收益与资本成长的机会，而任何所付给的收益将被重新投资于本基金。本基金旨在投资于一个主要由亚洲股票和亚洲固定收益证券组成的多元化投资组合。

本基金在推介时将投资于施罗德亚洲收益（Schroder Asian Income）（新元类别）目标基金。本基金亦可能投资于未来的任何其他目标类似的基金。

PRULink Asian Multi-Asset Fund *('Dana') bertujuan untuk menyediakan pertumbuhan perdapatan dan modal dalam jangka sederhana hingga panjang, dan sebarang perdapatan yang dibayar akan dilaburkan semula ke dalam Dana. Dana ini bertujuan untuk memberi pendedahan kepada pelbagai portfolio yang terdiri terutamanya daripada ekuiti Asia dan sekuriti pendapatan tetap Asia.*

Pada permulaan, dana ini akan melabur ke dalam Schroder Asian Income (SGD Class), yang merupakan Dana Sasaran. Dana ini juga boleh melabur di dalam dana-dana lain dengan objektif yang sama yang munkin boleh didapati pada masa akan datang.

Fund Details / 基金详情 / *Maklumat Terperinci Dana*

Investment Manager / 投资经理 / *Pengurus Pelaburan*	Prudential Assurance Malaysia Berhad 马来西亚保诚保险有限公司
Inception Date / 基金设立日 / *Tarikh Diterbitkan*	16/08/2016
Current Fund Size / 目前所管理的基金数额 / *Saiz Dana Terkini*	RM23,257,345.24
Annual Fund Management Charge / 常年管理费 / *Caj Pengurusan Dana Tahunan*	Up to 1.50% p.a.
Current NAV / 目前的净资产值 / *NAB Terkini*	RM0.62925

How the Fund has performed / 基金表现 / *Prestasi Dana*

Performance Graph / 表现图表 / *Jaduan Prestasi Dana*
PRULink Asian Multi-Asset Fund vs 50% MSCI AC Asia Pacific ex Japan Net + 50% JP Morgan Asia Credit Index (SGD Hedged)

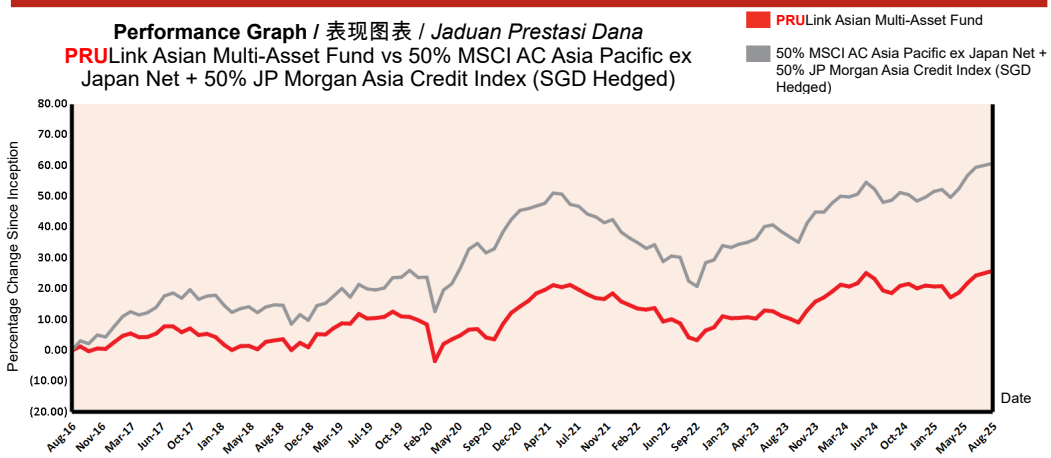

Total Price Movement Over the Following Periods / 各期限总价差 / *Jumlah Pergerakan Harga Dalam Tempoh Tersebut*

	1 month	3 months	6 months	1 year	3 years	5 years	Since Inception
Price Movement / 价差 / *Pergerakan Harga*	1.21%	5.93%	4.20%	5.35%	15.66%	17.68%	25.85%
Benchmark / 基准指标 / *Penanda Aras*	0.80%	5.40%	6.00%	8.54%	23.42%	19.92%	60.77%
Outperformance / 表现对比 / *Perbezaan Prestasi*	0.41%	0.53%	-1.80%	-3.19%	-7.76%	-2.24%	-34.92%

Source / 资料来源 / *Sumber*: Schroder Investment Management (Singapore) Ltd, 31 August 2025

For more information on benchmark kindly refer to / 有关基准的更多详情，请参考 / *Untuk maklumat lanjut berkenaan penanda aras, sila layari* www.msci.com and www.jpmorganindices.com/indices/listing

Where the Fund invests
基金投资所在
Komposisi Pelaburan Dana

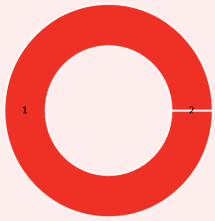

Asset Allocation
资产配置 / *Peruntukan Aset*

		% NAV
1	Schroder Asian Income (SGD Class)	99.97
2	Cash, Deposits & Others	0.03

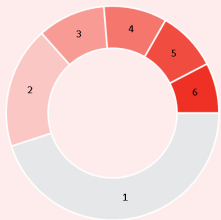

Country Allocation
国家分析 / *Peruntukan Negara*

		% NAV
1	Others / 其他	44.99
2	China / 中国	18.39
3	India / 印度	10.30
4	Taiwan / 台湾	9.60
5	Hong Kong / 香港	9.10
6	Australia / 澳洲	7.60

Top Holdings
最大持股 / *Pegangan Teratas*

		%
1	Taiwan Semiconductor Manufacturing	2.50
2	China Construction Bank Corp h	1.80
3	Dbs Group Holdings Ltd	1.60
4	Hon Hai Precision Industry Ltd	1.60
5	Mediatek Inc	1.50

PRULink Asian Multi-Asset Fund

All data is as of 31 August 2025 unless otherwise stated
除非另有说明，否则以下皆属截于2025年8月31日的数据
Semua data seperti pada 31 Ogos 2025 melainkan jika dinyatakan

PRUDENTIAL
Listening. Understanding. Delivering.

Monthly Update / 每月简报 / *Peningkatan Bulanan*

Market Review / 市场回顾 / *Tinjauan Bulanan*

Asia equity markets extended its multi-rally in August, supported by a softer US dollar and strong corporate earnings. Singapore was the strongest market in the index, followed by China and Malaysia, while India and Korea were laggards. Chinese stocks continued to benefit from the government's "anti-involution" campaign which aims to curb intense price competition and reduce overcapacity in certain industries, despite economic data remained lacklustre.

However, rising US trade tariffs, which have increased to 50%, and foreign equity outflows weighed on India's market. Korea market was also lower on the back of investor concerns around the potential impact of an increase in the corporate tax rate.

The US Treasury yields fell sharply at the start of August, following official data indicating a decrease in new job creation in July, alongside downward revisions for prior months. This negative economic development led markets to consider a higher likelihood of a near-term interest rate cut from the Fed.

亚洲股市受到美元走软与强稳企业盈利的扶持，在 8 月延续了多元涨势的倾向。新加坡是指数中表现最佳的市场，中国与马来西亚紧随其后，印度与韩国则表现低落。尽管经济数据依然暗淡无光，中国政府旨在抑制激烈的价格竞争与减少某些领域产能过剩所实行的"反内卷"运动，令当地股市受惠。

即使如此，涨升的美国贸易关税（已增至50%）与外资撤离股市的行为，拖累了印度市场。韩国市场也因投资者关注于企业税率提高的潜在影响而走低。

8 月初，美国国债回酬大幅下跌，因为官方数据显示 7 月的新增就业机会有所缩减，与前几个月的下调走势一致。如此负面的经济发展令市场认为联储局近期降息的可能性增大。

Pasaran ekuiti Asia melanjutkan peningkatan kepelbagainnya pada bulan Ogos, disokong oleh dolar AS yang lebih lemah dan pendapatan korporat yang kukuh. Singapura adalah pasaran terkuat dalam indeks, diikuti oleh China dan Malaysia, manakala India dan Korea ketinggalan. Stok China terus mendapat manfaat daripada kempen "anti-involusi" kerajaan yang bertujuan untuk membendung persaingan harga yang sengit dan mengurangkan lebihan kapasiti dalam perindustrian tertentu, meskipun data ekonomi kekal lesu.

Namun begitu, kenaikan tarif perdagangan AS kepada 50%, dan aliran keluar ekuiti asing menjejaskan pasaran India. Pasaran Korea juga merosot berikutan kebimbangan pelabur mengenai potensi kesan kenaikan kadar cukai korporat.

Hasil Perbendaharaan AS jatuh dengan mendadak pada permulaan bulan Ogos, susulan data rasmi yang menunjukkan penurunan peluang pekerjaan baharu pada bulan Julai, di samping semakan menurun melibatkan bulan sebelumnya. Perkembangan ekonomi negatif ini menyebabkan pasaran mempertimbangkan tingginya kemungkinan Fed akan memotong kadar faedah jangka pendek.

Market Outlook / 市场展望 / *Gambaran Bulanan*

Despite the global macro uncertainties, the overall macro backdrop for Asian markets has evolved towards a positive direction, supported by dovish Fed, a strong Asian technology sector and a weaker USD. Meanwhile, Chinese government supportive stance towards private sector has finally come into play, renewing investor interest. Within the region, we remain bullish on the long-term outlook for the information technology sector, particularly in Taiwan and Korea market. Confidence has improved on the outlook for the AI-related capex on new data centre infrastructure around the world, as leading US cloud service providers reiterated their spending forecasts for 2026

A subdued greenback, coupled with stable inflation and a slower growth outlook, has expanded the policy space for easing across the region. This should improve domestic funding conditions relative to USD, benefiting Asia issuers from a financing cost perspective. The outlook is further boosted by stable-to-improving fundamentals. With credit spreads still tight, focus remains on careful credit selection, favouring issuers with solid fundamentals and adaptive business models.

尽管全球宏观经济并不明朗，但在联储局的温和立场、强稳的亚洲科技领域以及美元走弱的情况下，亚洲市场的整体宏观概况正朝积极的方向发展。与此同时，中国政府对民营企业的支持态度终于发挥作用，重新激发了投资者的购兴。在亚洲区域，我们仍然看好资讯科技领域的长期前景，尤其是台湾与韩国市场。美国领先的云端服务提供商之重申2026年的开销预测，增强了人们对全球人工智能相关的新数据中心基础设施资本开销前景的信心。

美元之走低，加上稳定的通膨与放缓的成长前景，扩大了整个区域央行的宽松政策空间。这将改善相对于美元的国内融资状况，从融资成本的角度而言，有利于亚洲发行者。基本面从稳定转为改善的情形，进一步提振了前景。由于信用价差仍然紧缩，基金的重点依旧在于谨慎的债券遴选，并且偏好基本面稳健与具适应性业务模式的发行者。

Di sebalik ketidaktentuan makro global, latar belakang makro keseluruhan bagi pasaran Asia telah berkembang ke arah yang positif, disokong oleh Fed yang lebih berdiplomasi, sektor teknologi Asia yang kukuh dan USD yang lebih lemah. Sementara itu, pendirian kerajaan China yang menyokong sektor swasta akhirnya mula terlihat, lalu menarik semula minat pelabur. Di rantau ini, kami terus yakin mengenai prospek jangka panjang sektor teknologi maklumat, terutamanya dalam pasaran Taiwan dan Korea. Keyakinan kian terserlah berhubung prospek capex terkait AI tentang infrastruktur pusat data baharu di seluruh dunia, tatkala penyedia perkhidmatan awan AS yang terkemuka mengulangi ramalan perbelanjaan mereka untuk 2026.

Dolar AS yang lemah, ditambah dengan inflasi yang stabil dan prospek pertumbuhan yang lebih perlahan, telah mengembangkan ruang dasar untuk pelonggaran di seluruh rantau ini. Dari perspektif kos pembiayaaan, keadaan pendanaan domestik seharusnya akan bertambah baik berbanding USD, lalu memberi manfaat kepada penerbit Asia. Prospek itu dirangsang lagi oleh asas yang stabil sehingga semakin baik. Dengan spread kredit yang masih sempit, tumpuan yang teliti terus diberikan pada pemilihan kredit, lalu mengutamakan penerbit dengan asas yang mantap dan model perniagaan yang adaptif.

Fund Review & Strategy / 基金表现评论与投资策略 / *Tinjauan dan Strategi Dana*

The Fund returned 1.21% for the month, outperforming the benchmark return of 0.80% by 0.41%. Year-to-date, the fund returned 4.72%, underperforming the benchmark return of 8.23% by 3.51%.

The equity portfolio was the main driver of return in August, owning to positions in China and Singapore equities. Exposures to China onshore technology and industrial leaders rallied as markets braced for a potential US-China trade deal and anticipated further fiscal support and bond issuance to facilitate growth. Conversely, holdings in Indian equities were challenged by the imposition of a 50% US tariffs in retaliation for India buying oil from Russia.

The fixed income portfolio also saw positive contribution, benefiting from both tightened credit spreads and lower Treasury yields. Our exposures to high-quality Asian financial and technology bonds had strong gains, as tariff concerns ease with clearer policies, extended timelines, and potential exemptions helping stabilize sentiment and reducing earnings risk.

本基金在检讨月份的回酬为1.21%，超越0.80%的基准回酬0.41%。年度至今，本基金的回酬为4.72%，低于8.23%的基准回酬3.51%。

PRULink Asian Multi-Asset Fund

All data is as of 31 August 2025 unless otherwise stated
除非另有说明，否则以下皆属截于2025年8月31日的数据
Semua data seperti pada 31 Ogos 2025 melainkan jika dinyatakan

中国与新加坡股项的定位，使到基金的股票投资组合成为 8 月回酬的主要驱动力。由于市场为潜在的中美贸易协议作好准备，并且预期会有进一步的财政支援与债券发行以促进经济成长，本基金在中国岸内科技与工业领导股的投资走势扬升。相反的，基金所持有的印度股项面临挑战，因为印度向俄罗斯购买石油而使到美国向它征收 50%的关税作为报复。

受益于有所紧缩的信用价差与较低的美国国债回酬的固定收益投资组合，也作出了正面的贡献。我们所持有的优质亚洲金融与科技债券涨势强稳，因为关税方面的关注有所缓解，更明确的政策、更长的时间线以及潜在的豁免优惠，都有助于稳定情绪与降低盈利风险。

Dana menjana pulangan 1.21% pada bulan ini, mengatasi pulangan penanda aras 0.80% dengan perbezaan 0.41%. Sejak awal tahun sehingga kini, Dana memperoleh pulangan 4.72%, tidak mengatasi pulangan penanda aras 8.23% dengan perbezaan 3.51%.

Portfolio ekuiti merupakan pemacu utama pulangan pada bulan Ogos, bertitik tolak daripada kedudukan di ekuiti China dan Singapura. Pendedahan kepada teknologi dalam pesisir China dan peneraju perindustrian mula menyatu tatkala pasaran bersedia untuk menghadapi potensi perjanjian perdagangan AS-China seraya menjangkakan sokongan fiskal dan terbitan bon selanjutnya demi memudahkan pertumbuhan. Sebaliknya, pegangan dalam ekuiti India dicabar oleh pelaksanaan tarif AS sebanyak 50% sebagai tindak balas terhadap India yang membeli minyak dari Rusia.

Portfolio pendapatan tetap turut memberikan sumbangan positif, memperoleh manfaat daripada kedua-dua spread kredit yang menyempit dan hasil Perbendaharaan yang lebih rendah. Pendedahan kami kepada bon kewangan dan teknologi Asia berkualiti tinggi menjana keuntungan yang kukuh, tatkala kebimbangan tarif mulai reda dengan dasar yang lebih jelas, garis masa yang dilanjutkan dan kemungkinan pengecualian yang membantu menstabilkan sentimen dan mengurangkan risiko pendapatan.

Source / 资料来源 / *Sumber*: Fund Commentary, August 2025, Schroder Investment Management (Singapore) Ltd

Disclaimer

All data is as of last valuation date of the month.
PAMB: Investments are subject to investment risks including the possible loss of the principal amount invested. The value of the units may fall as well as rise. Past performances of the funds and that of the fund managers are not necessarily indicative of future performance. The price movements indicated are not reflective of the actual return on your investments (which are subject to your premium allocation rate and deduction charges). The actual return on your invested premiums may fluctuate based on the underlying performance of the investment-linked funds. Prudential Investment-linked products are not Shariah-compliant products. This leaflet is for illustrative purposes only. For further details on the terms and conditions, please refer to the policy document. For further details on how you can invest in these funds, please refer to the respective product brochures. In the event of any discrepancy between the information in this fact sheet and the policy document, the information in the policy document shall prevail. In case of discrepancy between the English, Bahasa Malaysia and Mandarin versions of this fact sheet, the English version shall prevail. The fund fact sheet of the Target Fund will be available at www.schroders.com/en/sg.

MSCI: The MSCI information may only be used for your internal use, may not be reproduced or redisseminated in any form and may not be used as a basis for or a component of any financial instruments or products or indices. None of the MSCI information is intended to constitute investment advice or a recommendation to make (or refrain from making) any kind of investment decision and may not be relied on as such. Historical data and analysis should not be taken as an indication or guarantee of any future performance analysis, forecast or prediction. The MSCI information is provided on an "as is" basis and the user of this information assumes the entire risk of any use made of this information. MSCI, each of its affiliates and each other person involved in or related to compiling, computing or creating any MSCI information (collectively, the "MSCI Parties") expressly disclaims all warranties (including, without limitation, any warranties of originality, accuracy, completeness, timeliness, non-infringement, merchantability and fitness for a particular purpose) with respect to this information. Without limiting any of the foregoing, in no event shall any MSCI Party have any liability for any direct, indirect, special, incidental, punitive, consequential (including, without limitation, lost profits) or any other damages. (www.msci.com)

PAMB: 任何投资皆涉及投资风险，包括本金的损失。单位的价值可能会扬升也会走低。基金和基金经理过往的表现不可视为未来表现的指标。上述所示的回酬并不反映您投资的真实回酬(后者取决于您的保费分配率与费用)。您所投资的保费的真实回酬将根据有关投资联结基金的表现而定。保诚投资联结保险产品系列并非符合回教法典的产品。您保费投资的真实回酬可能会低于上述回酬。本册子只供说明之用。欲进一步了解条规与细则，请参考保单文件。如何投资于这些基金的资料则载于产品册子。如果本说明书的资料与保单文件有所出入，将以保单文件者为准。若说明书的英文、马来文和中文版有差异则以英文版为准。有关目标基金的基金说明书，请游览www.schroders.com/en/sg.

MSCI: MSCI信息仅供您本身及组织内部之用，因此不能以任何形式将之复制或传播，而且也不可作为任何金融工具或产品或指数的基础或组件。MSCI信息不可作为投资的建议，或作出（或不作）任何种类的投资决定的建议，并且也不可视为投资的依据。过往的数据和分析不可作为未来表现分析、预测或预报的指标或保证。MSCI信息乃是"按原样"提供，而使用者必须对使用信息的一切后果负全责。编制、估算或创建一切MSCI信息的MSCI和其关联机构以及参与这些事项或与之有关的一切人士（统称为"MSCI各方"），特此表明不对有关信息作出任何保证（包括但不限于对某特殊目的的原创性、准确性、完整性、适时性、不侵权性、商业性及适用性的担保）。除上述内容外，MSCI各方在任何情况下均不会对直接、间接、特殊、偶然、惩罚性、后续的损失（包括但不限于利润的损失）或其他损失承担责任。（www.msci.com）

PAMB: Pelaburan adalah tertakluk kepada risiko-risiko pelaburan termasuk kemungkinan kehilangan jumlah wang pokok yang dilabur. Nilai unit mungkin naik ataupun jatuh. Prestasi masa dulu dana-dana atau pengurus-pengurus dana tidak semestinya mencerminkan prestasi masa depan. Pergerakan harga yang ditunjukkan tidak menggambarkan pulangan sebenar pelaburan anda (yang tertakluk kepada kadar peruntukan premium dan caj potongan). Pulangan sebenar ke atas premium yang anda labur mungkin berbeza, bergantung kepada prestasi dana-dana). Produk berkaitan pelaburan Prudential bukan merupakan produk yang mematuhi prinsip-prinsip Syariah. Risalah ini disediakan hanya untuk gambaran semata-mata. Sila rujuk kepada dokumen polisi untuk keterangan lanjut mengenai terma-terma dan syarat-syarat. Untuk keterangan lanjut mengenai bagaimana anda boleh melabur dalam dana-dana ini, sila rujuk kepada risalah-risalah produk yang berkenaan. Jika terdapat perbezaan di antara helaian fakta dan dokumen polisi, maklumat dalam dokumen polisi dianggap muktamad. Jika terdapat perbezaan di antara versi Bahasa Inggeris, Bahasa Malaysia dan Bahasa Cina bagi helaian fakta ini, versi Bahasa Inggeris dianggap muktamad. Lembaran Fakta Dana untuk Dana Sasaran akan tersedia di www.schroders.com/en/sg.

MSCI: Maklumat MSCI hanya boleh digunakan untuk kegunaan dalaman organizasi anda, tidak boleh direproduksi atau disebarluaskan dalam sebarang bentuk dan tidak boleh digunakan sebagai asas untuk atau komponen bagi sebarang instrumen atau produk atau indeks kewangan. Tiada maklumat MSCI dimaksudkan untuk membentuk nasihat pelaburan atau cadangan untuk membuat (atau mengelakkan daripada membuat) apa-apa keputusan pelaburan dan tidak boleh disandarkan ke atasnya. Data dan analisa yang telah lalu tidak boleh di ambil sebagai petunjuk atau jaminan untuk sebarang analisa prestasi masa depan, ramalan atau telahan. Maklumat MSCI disediakan berdasarkan "sebagaimana adanya" dan pengguna maklumat tersebut mengambil alih keseluruhan risiko penggunaan maklumat yang berkenaan. MSCI, setiap ahli gabungannya dan setiap individu yang terlibat dalam atau berkaitan dengan menyusun, mengira atau membuat apa-apa maklumat MSCI (secara kolektif, "Pihak MSCI") dengan jelas menafikan semua waranti (termasuk, tidak terhad, sebarang waranti keaslian, ketepatan, kesempurnaan, ketepatan masa, tidak menyalahi, kebolehdagangan dan kesesuaian bagi tujuan tertentu) berkaitan dengan maklumat ini. Tanpa mengehadkan apa-apa yang disebutkan di atas, tiada satu keadaan pun Pihak MSCI patut menanggung sebarang liabiliti sama ada kerugian, langsung, tidak langsung, sampingan, hukuman, akibat (termasuk, dan tidak terhad ke atas kehilangan keuntungan) atau apa-apa ganti rugi lain. (www.msci.com)

Prudential Assurance Malaysia Berhad (107655-U)
Level 20, Menara Prudential, Persiaran TRX Barat, 55188 Tun Razak Exchange, Kuala Lumpur. Tel: 03-2778 3888
Email: customer.mys@prudential.com.my Website: www.prudential.com.my